

TRIMESTRE		
2	3	4

FECHA
11/04/2023

**INSTITUCIÓN:** 2112107307 - Instituto Estatal para la Educación de Jóvenes y Adultos  
**PROGRAMA PRESUPUESTARIO:** E041 - Rezago Educativo  
**UNIDAD RESPONSABLE:** 1307-3302 - Coordinación Regional Operativa  
**COMPONENTE:** F.P.C01 - Personas con Nivel Inicial (Alfabetización), primaria o secundaria concluido

IDENTIFICACIÓN DEL INDICADOR	
Indicador	C111 - Porcentaje de personas atendidas que aprueban Nivel Inicial (Alfabetización)

VARIABLES			
<b>NUMERADOR</b>	Número de personas que concluyen Nivel Inicial (Alfabetización) en el periodo t	<b>Unidad de Medida del Numerador</b>	750 - Persona Acreditada
<b>DENOMINADOR</b>	Número Promedio de personas atendidas en Nivel Inicial (Alfabetización) en el periodo t) x 100	<b>Unidad de Medida del Denominador</b>	755 - Persona Atendida

METAS												
Linea Base		Año Meta	Meta Programada en el Año	Tipo de Meta	Comportamiento del Indicador hacia la Meta	Tipo de Método	Semaforización					
Año:	2016						Verde	Amarillo		Rojo		
Valor:	50.000	2023	60.204	ACUMULATIVA PARCIAL (NUMERADOR)	ASCENDENTE	PORCENTAJE	57.194	63.214	54.184	57.193	54.183	63.215

Variable	Calendario Programado												
	Enero	Febrero	Marzo	Abril	Mayo	Junio	Julio	Agosto	Septiembre	Octubre	Noviembre	Diciembre	Total
NUMERADOR	0.000	0.000	23.000	0.000	0.000	153.000	0.000	0.000	237.000	0.000	0.000	177.000	590.000
DENOMINADOR	1.000	1.000	980.000	1.000	1.000	980.000	1.000	1.000	980.000	1.000	1.000	980.000	980.000

Lic. Eduardo Alfredo López  
 Coordinador Regional Operativa

Elaboró

Lic. Román Alejandro Valle Can  
 Director de Planeación y Seguimiento Operativo.  
 Revisó

Lic. Héctor Rosendo Pulido González  
 Director General

Autorizó

TRIMESTRE		
2	3	4

FECHA
11/04/2023

Variable	Calendario Ejecutado												Total
	Enero	Febrero	Marzo	Abril	Mayo	Junio	Julio	Agosto	Septiembre	Octubre	Noviembre	Diciembre	
NUMERADOR	0.000	0.000	14.000	0.000	0.000	0.000	0.000	0.000	0.000	0.000	0.000	0.000	14.000
DENOMINADOR	1.000	1.000	1,787.000	1.000	1.000	980.000	1.000	1.000	980.000	1.000	1.000	980.000	1,787.000

AVANCES PROGRAMÁTICOS						VARIACIÓN			
Trimestral			Acumulado				Trimestral		
Programado	Ejecutado	Nivel de Cumplimiento	Programado		Ejecutado		Nivel de Cumplimiento	Numerador	Denominador
abs	abs	%	abs	%	abs	%	%	%	%
2.347	0.783	33.381	2.347	3.898	0.783	1.301	33.381	-39.130	82.347

RESULTADOS		
Meta Anual Equivalente	Color del Semáforo	Observaciones
20.097	ROJO	Este indicador tiene como meta este trimestre 23 usuarios que concluyen nivel inicial, el resultado fue de 14 usuarios que concluyen nivel, se alcanza un porcentaje del 0.783 % respecto de la atención lograda (1,787), esto debido a que la atención educativa en este nivel se ofrece necesariamente de manera presencial, situación que se dificultó al tener que dar de baja y reincorporar nuevas figuras educativas por cambios en las Reglas de Operación y esto dificultó tener que iniciar la atención que puede llegar hasta los 14 meses hasta su conclusión de nivel.

Lic. Eduardo Utrilla López  
Coordinador Regional Operativa  
Elaboró

Lic. Román Alejandro Yare Can  
Director de Planeación y Seguimiento Operativo.  
Revisó

Lic. Héctor Rosendo Pufido González  
Director General  
Autorizó

TRIMESTRE		
2	3	4

FECHA
11/04/2023

INSTITUCIÓN: 2112107307 - Instituto Estatal para la Educación de Jóvenes y Adultos  
PROGRAMA PRESUPUESTARIO: E041 - Rezago Educativo  
UNIDAD RESPONSABLE: 1307-3302 - Coordinación Regional Operativa  
COMPONENTE: F.P.C01 - Personas con Nivel Inicial (Alfabetización), primaria o secundaria concluido

IDENTIFICACIÓN DEL INDICADOR	
Indicador	C112 - Porcentaje de personas atendidas que aprueban el nivel educativo de primaria

VARIABLES			
NUMERADOR	(Número de personas de 15 años y más en rezago educativo que concluyen nivel primaria en el periodo t	Unidad de Medida del Numerador	750 - Persona Acreditada
DENOMINADOR	Número promedio de personas atendidas en primaria en el periodo t) x 100	Unidad de Medida del Denominador	755 - Persona Atendida

METAS												
Linea Base		Año Meta	Meta Programada en el Año	Tipo de Meta	Comportamiento del Indicador hacia la Meta	Tipo de Método	Semaforización					
Año:	2016						Verde		Amarillo		Rojo	
Valor:	58.000	2023	60.000	ACUMULATIVA PARCIAL (NUMERADOR)	ASCENDENTE	PORCENTAJE	57.000	63.000	54.000	56.999	53.999	63.001

Variable	Calendario Programado												
	Enero	Febrero	Marzo	Abril	Mayo	Junio	Julio	Agosto	Septiembre	Octubre	Noviembre	Diciembre	Total
NUMERADOR	0.000	0.000	70.000	0.000	0.000	460.000	0.000	0.000	709.000	0.000	0.000	531.000	1,770.000
DENOMINADOR	1.000	1.000	2,950.000	1.000	1.000	2,950.000	1.000	1.000	2,950.000	1.000	1.000	2,950.000	2,950.000

Lic. Eduardo Ulma López  
Coordinador Regional Operativa

Elaboró

Lic. Román Alejandro Valle Can  
Director de Planeación y Seguimiento Operativo.

Revisó

Lic. Héctor Rosendo Pulido González  
Director General

Autorizó

INDICADORES

TRIMESTRE		
	2	3
	4	

FECHA
11/04/2023

Variable	Calendario Ejecutado												
	Enero	Febrero	Marzo	Abril	Mayo	Junio	Julio	Agosto	Septiembre	Octubre	Noviembre	Diciembre	Total
NUMERADOR	0.000	0.000	83.000	0.000	0.000	0.000	0.000	0.000	0.000	0.000	0.000	0.000	83.000
DENOMINADOR	1.000	1.000	3,558.000	1.000	1.000	2,950.000	1.000	1.000	2,950.000	1.000	1.000	2,950.000	3,558.000

AVANCES PROGRAMÁTICOS						VARIACIÓN			
Trimestral			Acumulado				Trimestral		
Programado	Ejecutado	Nivel de Cumplimiento	Programado		Ejecutado		Nivel de Cumplimiento	Numerador	Denominador
abs	abs	%	abs	%	abs	%	%	%	%
2.373	2.333	98.310	2.373	3.955	2.333	3.888	98.310	18.571	20.610

RESULTADOS		
Meta Anual Equivalente	Color del Semáforo	Observaciones
58.986	VERDE	Este indicador tiene como meta este trimestre 70 usuarios que concluyen nivel primaria, el resultado fue de 83 usuarios que concluyen nivel, se alcanza un porcentaje del 2.333% debido al aumento de la demanda de este nivel educativo, sobre todo en la zona norte del estado.

Lic. Eduardo Ulfría López  
Coordinador Regional Operativa

Elaboró

Lic. Román Alejandro Yate Can  
Director de Planeación y Seguimiento Operativo.

Revisó

Lic. Héctor Rosendo Pulido González

Director General

Autorizó

TRIMESTRE		
2	3	4

FECHA
11/04/2023

INSTITUCIÓN: 2112107307 - Instituto Estatal para la Educación de Jóvenes y Adultos  
PROGRAMA PRESUPUESTARIO: E041 - Rezago Educativo  
UNIDAD RESPONSABLE: 1307-3302 - Coordinación Regional Operativa  
COMPONENTE: F.P.C01 - Personas con Nivel Inicial (Alfabetización), primaria o secundaria concluido

IDENTIFICACIÓN DEL INDICADOR	
Indicador	C113 - Porcentaje de Personas atendidas que aprueban el nivel educativo de secundaria

VARIABLES			
NUMERADOR	(Número de personas que concluyen nivel secundaria en el periodo t	Unidad de Medida del Numerador	750 - Persona Acreditada
DENOMINADOR	Número promedio de personas atendidas en secundaria en el periodo t) x 100	Unidad de Medida del Denominador	755 - Persona Atendida

METAS													
Linea Base	Año Meta	Meta Programada en el Año	Tipo de Meta	Comportamiento del Indicador hacia la Meta	Tipo de Método	Semafización							
						Verde		Amarillo		Rojo			
Año:	2016												
Valor:	77.000	2023	59.897	ACUMULATIVA PARCIAL (NUMERADOR)	ASCENDENTE	PORCENTAJE	56.902	62.891	53.907	56.901	53.906	62.892	

Variable	Calendario Programado												
	Enero	Febrero	Marzo	Abril	Mayo	Junio	Julio	Agosto	Septiembre	Octubre	Noviembre	Diciembre	Total
NUMERADOR	0.000	0.000	185.000	0.000	0.000	1,203.000	0.000	0.000	1,853.000	0.000	0.000	1,389.000	4,630.000
DENOMINADOR	1.000	1.000	7,730.000	1.000	1.000	7,730.000	1.000	1.000	7,730.000	1.000	1.000	7,730.000	7,730.000

Lic. Eduardo Utrilla López  
Coordinador Regional Operativa  
Elaboró

Lic. Román Alejandro Valle Can  
Director de Planeación y Seguimiento Operativo.  
Revisó

Lic. Héctor Rosendo Pulido González  
Director General  
Autorizó

TRIMESTRE		
2	3	4

FECHA
11/04/2023

Variable	Calendario Ejecutado												
	Enero	Febrero	Marzo	Abril	Mayo	Junio	Julio	Agosto	Septiembre	Octubre	Noviembre	Diciembre	Total
NUMERADOR	0.000	0.000	174.000	0.000	0.000	0.000	0.000	0.000	0.000	0.000	0.000	0.000	174.000
DENOMINADOR	1.000	1.000	6,249.000	1.000	1.000	7,730.000	1.000	1.000	7,730.000	1.000	1.000	7,730.000	6,249.000

AVANCES PROGRAMÁTICOS						VARIACIÓN			
Trimestral			Acumulado			Trimestral			
Programado	Ejecutado	Nivel de Cumplimiento	Programado		Ejecutado		Nivel de Cumplimiento	Numerador	Denominador
abs	abs	%	abs	%	abs	%	%	%	%
2.393	2.784	116.345	2.393	3.996	2.784	4.649	116.345	-5.946	-19.159

RESULTADOS		
Meta Anual Equivalente	Color del Semáforo	Observaciones
69.686	ROJO	Este indicador tiene como meta este trimestre 185 usuarios que concluyen nivel secundaria, el resultado fue de 174 usuarios que concluyen nivel, se alcanza un porcentaje del 2.784 % debido a que al haber menos presentación y acreditación de exámenes en este nivel, se traduce en un bajo resultado en conclusiones, esto aunado a que a una falta de módulos educativos impresos, se implementó la estrategia de atención a distancia y/o con guías de estudios, situación que no fue suficiente para la obtención de un mejor resultado.

Lic. Eduardo Utrilla López  
Coordinador Regional Operativa  
Elaboró

Lic. Román Alejandro Valle Can  
Director de Planeación y Seguimiento Operativo.  
Revisó

Lic. Héctor Rosendo Pulido González  
Director General  
Autorizó

TRIMESTRE		
2	3	4

FECHA
11/04/2023

**INSTITUCIÓN:** 2112107307 - Instituto Estatal para la Educación de Jóvenes y Adultos  
**PROGRAMA PRESUPUESTARIO:** E041 - Rezago Educativo  
**UNIDAD RESPONSABLE:** 1307-3302 - Coordinación Regional Operativa  
**ACTIVIDAD:** F.P.C01.A01 - Inscripción de educandos en Nivel Inicial (Alfabetización), primaria o secundaria.

IDENTIFICACIÓN DEL INDICADOR	
Indicador	C1A111 - Porcentaje de personas en rezago educativo inscritas en Nivel Inicial (Alfabetización) respecto a las inscritas en nivel inicial, primaria y secundaria.

VARIABLES			
NUMERADOR	Número de personas de 15 años y más en rezago educativo inscritas en el nivel inicial (alfabetización) en el periodo t	Unidad de Medida del Numerador	772 - Persona Inscrita
DENOMINADOR	Número de personas de 15 años y más en rezago educativo inscritas en cualquier nivel en el periodo t ) x 100	Unidad de Medida del Denominador	772 - Persona Inscrita

METAS													
Linea Base	Año Meta	Meta Programada en el Año	Tipo de Meta	Comportamiento del Indicador hacia la Meta	Tipo de Método	Semaforización							
						Verde		Amarillo		Rojo			
Año:	2016												
Valor:	28.000	2023	23.614	ACUMULATIVA	ASCENDENTE	PORCENTAJE	22.434	24.795	21.253	22.433	21.253	24.795	24.795

Variable	Calendario Programado												
	Enero	Febrero	Marzo	Abril	Mayo	Junio	Julio	Agosto	Septiembre	Octubre	Noviembre	Diciembre	Total
NUMERADOR	0.000	0.000	57.000	0.000	0.000	374.000	0.000	0.000	577.000	0.000	0.000	432.000	1,440.000
DENOMINADOR	1.000	1.000	242.000	1.000	1.000	1,584.000	1.000	1.000	2,444.000	1.000	1.000	1,828.000	6,098.000

Variable	Calendario Ejecutado												
	Enero	Febrero	Marzo	Abril	Mayo	Junio	Julio	Agosto	Septiembre	Octubre	Noviembre	Diciembre	Total
NUMERADOR	0.000	0.000	228.000	0.000	0.000	0.000	0.000	0.000	0.000	0.000	0.000	0.000	228.000

Lic. Eduardo Utrilla López  
Coordinador Regional Operativa

Elaboró

Lic. Román Alejandro Valle Canjé  
Director de Planeación y Seguimiento Operativo.

Revisó

Lic. Héctor Rosendo Pulido González  
Director General

Autorizó

TRIMESTRE		
2	3	4

FECHA
11/04/2023

Variable	Calendario Ejecutado												
	Enero	Febrero	Marzo	Abril	Mayo	Junio	Julio	Agosto	Septiembre	Octubre	Noviembre	Diciembre	Total
DENOMINADOR	1.000	1.000	1,120.000	1.000	1.000	1,584.000	1.000	1.000	2,444.000	1.000	1.000	1,828.000	1,120.000

AVANCES PROGRAMÁTICOS						VARIACIÓN			
Trimestral			Acumulado				Trimestral		
Programado	Ejecutado	Nivel de Cumplimiento	Programado		Ejecutado		Nivel de Cumplimiento	Numerador	Denominador
abs	abs	%	abs	%	abs	%	%	%	%
23.554	20.357	86.429	23.554	99.743	20.357	86.207	86.429	300.000	362.810

RESULTADOS		
Meta Anual Equivalente	Color del Semáforo	Observaciones
20.409	ROJO	Este indicador tiene como meta este trimestre la inscripción de 57 personas, el porcentaje alcanzado fue de 20.357% con 228 personas inscritas, esto debido a que el modelo de atención educativa es abierto y la inscripción de las personas interesadas puede hacerse durante todo el año. no habiendo un periodo de inscripción ni de conclusión, estos dos eventos se dan en cualquier época del año

Lic. Eduardo Utrilla López  
 Coordinador Regional Operativa

Elaboró

Lic. Román Alejandro Vale Cán  
 Director de Planeación y Seguimiento Operativo.

Revisó

Lic. Héctor Rosendo Pulido González  
 Director General

Autorizó



INDICADORES

TRIMESTRE		
2	3	4

FECHA
11/04/2023

INSTITUCIÓN: 2112107307 - Instituto Estatal para la Educación de Jóvenes y Adultos  
PROGRAMA PRESUPUESTARIO: E041 - Rezago Educativo  
UNIDAD RESPONSABLE: 1307-3302 - Coordinación Regional Operativa  
ACTIVIDAD: F.P.C01.A01 - Inscripción de educandos en Nivel Inicial (Alfabetización), primaria o secundaria.

IDENTIFICACIÓN DEL INDICADOR

Indicador	C1A1I2 - Porcentaje de personas en rezago educativo inscritos en nivel primaria respecto a las inscritas en nivel inicial (Alfabetización), primaria y secundaria.
-----------	--

VARIABLES

NUMERADOR	(Número de personas de 15 años y más en rezago educativo inscritos en el nivel primaria en el periodo t	Unidad de Medida del Numerador	772 - Persona Inscrita
DENOMINADOR	Número de personas de 15 años y más en rezago educativo inscritos en cualquier nivel en el periodo t) x 100	Unidad de Medida del Denominador	772 - Persona Inscrita

METAS

Linea Base	Año Meta	Meta Programada en el Año	Tipo de Meta	Comportamiento del Indicador hacia la Meta	Tipo de Método	Semaforización							
						Verde	Amarillo	Rojo					
Año: 2016													
Valor: 28.000	2023	24.024	ACUMULATIVA	ASCENDENTE	PORCENTAJE	22.823	25.225	21.622	22.823	21.622	25.226		

Variable	Calendario Programado												
	Enero	Febrero	Marzo	Abril	Mayo	Junio	Julio	Agosto	Septiembre	Octubre	Noviembre	Diciembre	Total
NUMERADOR	0.000	0.000	58.000	0.000	0.000	380.000	0.000	0.000	588.000	0.000	0.000	439.000	1,465.000
DENOMINADOR	1.000	1.000	242.000	1.000	1.000	1,584.000	1.000	1.000	2,444.000	1.000	1.000	1,828.000	6,098.000

Variable	Calendario Ejecutado												
	Enero	Febrero	Marzo	Abril	Mayo	Junio	Julio	Agosto	Septiembre	Octubre	Noviembre	Diciembre	Total
NUMERADOR	0.000	0.000	315.000	0.000	0.000	0.000	0.000	0.000	0.000	0.000	0.000	0.000	315.000

Lic. Eduardo Utrilla López  
Coordinador Regional Operativa

Elaboró

Lic. Román Alejandro Valle Garza  
Director de Planeación y Seguimiento Operativo.

Revisó

Lic. Héctor Rosendo Pulido González  
Director General

Autorizó

GOBIERNO DEL ESTADO DE QUINTANA ROO  
 FORMATO EVALUATORIO PROGRAMÁTICO DEL SIPPRES FESIPPRES-01  
 INDICADORES



TRIMESTRE		
	2	3
	4	

FECHA
11/04/2023

Variable	Calendario Ejecutado												
	Enero	Febrero	Marzo	Abril	Mayo	Junio	Julio	Agosto	Septiembre	Octubre	Noviembre	Diciembre	Total
DENOMINADOR	1.000	1.000	1,120.000	1.000	1.000	1,584.000	1.000	1.000	2,444.000	1.000	1.000	1,828.000	1,120.000

AVANCES PROGRAMÁTICOS						VARIACIÓN			
Trimestral			Acumulado				Trimestral		
Programado	Ejecutado	Nivel de Cumplimiento	Programado		Ejecutado		Nivel de Cumplimiento	Numerador	Denominador
abs	abs	%	abs	%	abs	%	%	%	%
23.967	28.125	117.349	23.967	99.761	28.125	117.069	117.349	443.103	362.810

RESULTADOS		
Meta Anual Equivalente	Color del Semáforo	Observaciones
28.192	ROJO	Este indicador tiene como meta este trimestre la inscripción de 58 personas, el porcentaje alcanzado fue de 28.125% con 315 personas inscritas, esto debido a que el modelo de atención educativa es abierto y la inscripción de las personas interesadas puede hacerse durante todo el año. no habiendo un periodo de inscripción ni de conclusión, estos dos eventos se dan en cualquier época del año

Lic. Eduardo Utrilla Lopez  
 Coordinador Regional Operativa

Elabero

Lic. Román Alejandro Valle Can  
 Director de Planeación y Seguimiento Operativo.

Revisó

Lic. Héctor Rosendo Pulido González

Director General

Autorizó

TRIMESTRE		
2	3	4

FECHA
11/04/2023

**INSTITUCIÓN:** 2112107307 - Instituto Estatal para la Educación de Jóvenes y Adultos  
**PROGRAMA PRESUPUESTARIO:** E041 - Rezago Educativo  
**UNIDAD RESPONSABLE:** 1307-3302 - Coordinación Regional Operativa  
**ACTIVIDAD:** F.P.C01.A01 - Inscripción de educandos en Nivel Inicial (Alfabetización), primaria o secundaria.

IDENTIFICACIÓN DEL INDICADOR	
Indicador	C1A113 - Porcentaje de personas en rezago educativo inscritas en nivel de secundaria respecto a las inscritas en nivel inicial (Alfabetización), primaria y secundaria.

VARIABLES			
<b>NUMERADOR</b>	(Número de personas de 15 años y más en rezago educativo inscritos en el nivel secundaria en el periodo t	<b>Unidad de Medida del Numerador</b>	772 - Persona Inscrita
<b>DENOMINADOR</b>	Número de personas de 15 años y más en rezago educativo inscritos en cualquier nivel en el periodo t) x 100	<b>Unidad de Medida del Denominador</b>	772 - Persona Inscrita

METAS											
Linea Base	Año Meta	Meta Programada en el Año	Tipo de Meta	Comportamiento del Indicador hacia la Meta	Tipo de Método	Semafización					
						Verde	Amarillo	Rojo			
Año: 2017											
Valor: 54.580	2023	52.361	ACUMULATIVA	ASCENDENTE	PORCENTAJE	49.743	54.979	47.125	49.743	47.125	54.980

Variable	Calendario Programado												
	Enero	Febrero	Marzo	Abril	Mayo	Junio	Julio	Agosto	Septiembre	Octubre	Noviembre	Diciembre	Total
NUMERADOR	0.000	0.000	127.000	0.000	0.000	830.000	0.000	0.000	1,279.000	0.000	0.000	957.000	3,193.000
DENOMINADOR	1.000	1.000	242.000	1.000	1.000	1,584.000	1.000	1.000	2,444.000	1.000	1.000	1,828.000	6,098.000

Variable	Calendario Ejecutado												
	Enero	Febrero	Marzo	Abril	Mayo	Junio	Julio	Agosto	Septiembre	Octubre	Noviembre	Diciembre	Total
NUMERADOR	0.000	0.000	577.000	0.000	0.000	0.000	0.000	0.000	0.000	0.000	0.000	0.000	577.000

Lic. Eduardo Utrilla López  
Coordinador Regional Operativa  
Elaboró

Lic. Román Alejandro Maleján  
Director de Planeación y Seguimiento Operativo.  
Revisó

Lic. Héctor Rosendo Pulido González  
Director General  
Autorizó

TRIMESTRE		
2	3	4

FECHA
11/04/2023

Variable	Calendario Ejecutado												
	Enero	Febrero	Marzo	Abril	Mayo	Junio	Julio	Agosto	Septiembre	Octubre	Noviembre	Diciembre	Total
DENOMINADOR	1.000	1.000	1,120.000	1.000	1.000	1,584.000	1.000	1.000	2,444.000	1.000	1.000	1,828.000	1,120.000

AVANCES PROGRAMÁTICOS						VARIACIÓN			
Trimestral			Acumulado			Trimestral			
Programado	Ejecutado	Nivel de Cumplimiento	Programado		Ejecutado		Nivel de Cumplimiento	Numerador	Denominador
abs	abs	%	abs	%	abs	%	%	%	%
52.479	51.518	98.168	52.479	100.225	51.518	98.389	98.168	354.331	362.810

RESULTADOS		
Meta Anual Equivalente	Color del Semáforo	Observaciones
51.402	VERDE	Este indicador tiene como meta este trimestre la inscripción de 127 personas, el porcentaje alcanzado fue de 51.518% con 577 personas inscritas, esto debido a que el modelo de atención educativa es abierto y la inscripción de las personas interesadas puede hacerse durante todo el año. no habiendo un periodo de inscripción ni de conclusión, estos dos eventos se dan en cualquier época del año

Lic. Eduardo Utrilla Lopez  
 Coordinador Regional Operativa  
 Elaboró

Lic. Román Alejandro Valle Can  
 Director de Planeación y Seguimiento Operativo.  
 Revisó

Lic. Héctor Rosendo Pulido González  
 Director General  
 Autorizó

TRIMESTRE		
2	3	4

FECHA
11/04/2023

**INSTITUCIÓN:** 2112107307 - Instituto Estatal para la Educación de Jóvenes y Adultos  
**PROGRAMA PRESUPUESTARIO:** E041 - Rezago Educativo  
**UNIDAD RESPONSABLE:** 1307-3404 - Dirección de Acreditación y Sistemas  
**ACTIVIDAD:** F.P.C01.A02 - Aplicación de exámenes de Nivel Inicial (Alfabetización), primaria o secundaria

IDENTIFICACIÓN DEL INDICADOR	
Indicador	C1A211 - Porcentaje de exámenes aprobados en el nivel inicial (Alfabetización)

VARIABLES			
<b>NUMERADOR</b>	(Número de exámenes de nivel inicial (Alfabetización) aprobados en el período t	<b>Unidad de Medida del Numerador</b>	437 - Examen Acreditado
<b>DENOMINADOR</b>	Número de exámenes de nivel inicial (Alfabetización) presentados en el período t) x 100	<b>Unidad de Medida del Denominador</b>	437 - Examen Acreditado

METAS												
Línea Base		Año Meta	Meta Programada	Tipo de Meta	Comportamiento del Indicador hacia la Meta	Tipo de Método	Semaforización					
Año:	2016		en el Año				Verde	Amarillo	Rojo			
Valor:	70.000	2023	89.000	ACUMULATIVA	ASCENDENTE	PORCENTAJE	84.550	93.450	80.100	84.549	80.099	93.451

Variable	Calendario Programado												
	Enero	Febrero	Marzo	Abril	Mayo	Junio	Julio	Agosto	Septiembre	Octubre	Noviembre	Diciembre	Total
NUMERADOR	0.000	0.000	274.000	0.000	0.000	1.784.000	0.000	0.000	2.745.000	0.000	0.000	2.058.000	6.861.000
DENOMINADOR	1.000	1.000	308.000	1.000	1.000	2.004.000	1.000	1.000	3.084.000	1.000	1.000	2.313.000	7.709.000

Variable	Calendario Ejecutado												
	Enero	Febrero	Marzo	Abril	Mayo	Junio	Julio	Agosto	Septiembre	Octubre	Noviembre	Diciembre	Total
NUMERADOR	0.000	0.000	247.000	0.000	0.000	0.000	0.000	0.000	0.000	0.000	0.000	0.000	247.000

Alma Isabel Angulo Rojas  
Directora de Acreditación y Sistema

Lic. Román Alejandro Valla Garza  
Director de Planeación y Seguimiento Operativo.

Lic. Héctor Rosendo Pulido González  
Director General

Elaboró

Revisó

Autorizó

TRIMESTRE		
2	3	4

FECHA
11/04/2023

Variable	Calendario Ejecutado												
	Enero	Febrero	Marzo	Abril	Mayo	Junio	Julio	Agosto	Septiembre	Octubre	Noviembre	Diciembre	Total
DENOMINADOR	1.000	1.000	296.000	1.000	1.000	2.004.000	1.000	1.000	3.084.000	1.000	1.000	2.313.000	296.000

AVANCES PROGRAMÁTICOS						VARIACIÓN			
Trimestral			Acumulado			Trimestral			
Programado	Ejecutado	Nivel de Cumplimiento	Programado		Ejecutado		Nivel de Cumplimiento	Numerador	Denominador
abs	abs	%	abs	%	abs	%	%	%	%
88.961	83.446	93.801	88.961	99.956	83.446	93.760	93.801	-9.854	-3.896

RESULTADOS		
Meta Anual Equivalente	Color del Semáforo	Observaciones
83.482	AMARILLO	Este indicador tiene como meta este trimestre la acreditación de 274 exámenes de nivel inicial, se acreditaron 247 exámenes con un porcentaje alcanzado del 83.446%, respecto de los presentados (296), se obtiene un número más bajo de exámenes presentados y acreditados de lo programado ya que los módulos de nivel inicial requieren de mayor tiempo, compromiso y asesoría para la preparación de los educandos, ya que es el inicio de su formación básica, aunado a que el 13 % de educandos en atención en este nivel cuenta con 60 años o más de edad, lo que dificulta los procesos educativos y la asistencia a las sedes de aplicación de exámenes establecidas.

Alma Isabel Angulo Rojas  
 Directora de Acreditación y Sistema

Elaboró

Lic. Román Alejandro Valle Cán  
 Director de Planeación y Seguimiento Operativo.

Revisó

Lic. Héctor Rosendo Pulido González  
 Director General

Autorizó

TRIMESTRE		
2	3	4

FECHA
11/04/2023

**INSTITUCIÓN:** 2112107307 - Instituto Estatal para la Educación de Jóvenes y Adultos  
**PROGRAMA PRESUPUESTARIO:** E041 - Rezago Educativo  
**UNIDAD RESPONSABLE:** 1307-3404 - Dirección de Acreditación y Sistemas  
**ACTIVIDAD:** F.P.C01.A02 - Aplicación de exámenes de Nivel Inicial (Alfabetización), primaria o secundaria

IDENTIFICACIÓN DEL INDICADOR	
Indicador	C1A2I2 - Porcentaje de exámenes aprobados en el nivel de primaria

VARIABLES			
<b>NUMERADOR</b>	(Número de exámenes de nivel primaria aprobados en el periodo t	<b>Unidad de Medida del Numerador</b>	437 - Examen Acreditado
<b>DENOMINADOR</b>	Número de exámenes de nivel primaria presentados en el periodo t) x 100	<b>Unidad de Medida del Denominador</b>	438 - Examen Aplicado

METAS												
Linea Base		Año Meta	Meta Programada	Tipo de Meta	Comportamiento del Indicador hacia la Meta	Tipo de Método	Semaforización					
Año:	2016		en el Año				Verde	Amarillo	Rojo			
Valor:	72.000	2023	78.999	ACUMULATIVA	ASCENDENTE	PORCENTAJE	75.049	82.948	71.099	75.048	71.098	82.949

Variable	Calendario Programado												
	Enero	Febrero	Marzo	Abril	Mayo	Junio	Julio	Agosto	Septiembre	Octubre	Noviembre	Diciembre	Total
NUMERADOR	0.000	0.000	529.000	0.000	0.000	3.442.000	0.000	0.000	5.295.000	0.000	0.000	3.971.000	13.237.000
DENOMINADOR	1.000	1.000	670.000	1.000	1.000	4.357.000	1.000	1.000	6.702.000	1.000	1.000	5.027.000	16.756.000

Variable	Calendario Ejecutado												
	Enero	Febrero	Marzo	Abril	Mayo	Junio	Julio	Agosto	Septiembre	Octubre	Noviembre	Diciembre	Total
NUMERADOR	0.000	0.000	808.000	0.000	0.000	0.000	0.000	0.000	0.000	0.000	0.000	0.000	808.000

Alma Isabel Angulo Rojas  
Directora de Acreditación y Sistema

Lic. Román Alejandro Valle Carr  
Director de Planeación y Seguimiento Operativo.

Lic. Héctor Rosendo Pulido González  
Director General

Elaboró

Revisó

Autorizó

INDICADORES

TRIMESTRE		
2	3	4

FECHA
11/04/2023

Variable	Calendario Ejecutado												
	Enero	Febrero	Marzo	Abril	Mayo	Junio	Julio	Agosto	Septiembre	Octubre	Noviembre	Diciembre	Total
DENOMINADOR	1.000	1.000	1,145.000	1.000	1.000	4,357.000	1.000	1.000	6,702.000	1.000	1.000	5,027.000	1,145.000

AVANCES PROGRAMÁTICOS							VARIACIÓN		
Trimestral			Acumulado				Trimestral		
Programado	Ejecutado	Nivel de Cumplimiento	Programado		Ejecutado		Nivel de Cumplimiento	Numerador	Denominador
abs	abs	%	abs	%	abs	%	%	%	%
78.955	70.568	89.377	78.955	99.945	70.568	89.328	89.377	52.741	70.896

RESULTADOS		
Meta Anual Equivalente	Color del Semáforo	Observaciones
70.606	ROJO	Este indicador tiene como meta este trimestre la acreditación de 529 exámenes de nivel primaria, se acreditaron 808 exámenes con un porcentaje alcanzado del 70.568%, respecto a los presentados (1145), se obtiene un número más alto de exámenes presentados de lo programado ya que se presentó una mayor demanda de solicitudes en este nivel educativo.

Alma Isabel Angulo Rojas  
Directora de Acreditación y Sistema

Elaboró

Lic. Román Alejandro Valle Can  
Director de Planeación y Seguimiento Operativo.

Revisó

Lic. Héctor Rosendo Pulido González  
Director General

Autorizó



TRIMESTRE		
2	3	4

FECHA
11/04/2023

**INSTITUCIÓN:** 2112107307 - Instituto Estatal para la Educación de Jóvenes y Adultos  
**PROGRAMA PRESUPUESTARIO:** E041 - Rezago Educativo  
**UNIDAD RESPONSABLE:** 1307-3404 - Dirección de Acreditación y Sistemas  
**ACTIVIDAD:** F.P.C01.A02 - Aplicación de exámenes de Nivel Inicial (Alfabetización), primaria o secundaria

IDENTIFICACIÓN DEL INDICADOR	
Indicador	C1A2I3 - Porcentaje de exámenes aprobados en el nivel de secundaria

VARIABLES			
<b>NUMERADOR</b>	(Número de exámenes de nivel secundaria aprobados en el período t	<b>Unidad de Medida del Numerador</b>	437 - Examen Acreditado
<b>DENOMINADOR</b>	Número de exámenes de nivel secundaria presentados en el período t) x 100	<b>Unidad de Medida del Denominador</b>	438 - Examen Aplicado

METAS												
Linea Base		Año Meta	Meta Programada	Tipo de Meta	Comportamiento del Indicador hacia la Meta	Tipo de Método	Semafización					
Año:	2016		en el Año				Verde	Amarillo		Rojo		
Valor:	74.000	2023	60.002	ACUMULATIVA	ASCENDENTE	PORCENTAJE	57.002	63.002	54.002	57.001	54.001	63.003

Variable	Calendario Programado												
	Enero	Febrero	Marzo	Abril	Mayo	Junio	Julio	Agosto	Septiembre	Octubre	Noviembre	Diciembre	Total
NUMERADOR	0.000	0.000	756.000	0.000	0.000	4,912.000	0.000	0.000	7,556.000	0.000	0.000	5,667.000	18,891.000
DENOMINADOR	1.000	1.000	1,259.000	1.000	1.000	8,186.000	1.000	1.000	12,594.000	1.000	1.000	9,445.000	31,484.000

Variable	Calendario Ejecutado												
	Enero	Febrero	Marzo	Abril	Mayo	Junio	Julio	Agosto	Septiembre	Octubre	Noviembre	Diciembre	Total
NUMERADOR	0.000	0.000	702.000	0.000	0.000	0.000	0.000	0.000	0.000	0.000	0.000	0.000	702.000

Alma Isabel Angulo Rojas  
 Directora de Acreditación y Sistema

Lic. Román Alejandro Valdez Can  
 Director de Planeación y Seguimiento Operativo.

Lic. Héctor Rosendo Fulido González  
 Director General

Elaboró

Revisó

Autorizó

TRIMESTRE		
2	3	4

FECHA
11/04/2023

Variable	Calendario Ejecutado												
	Enero	Febrero	Marzo	Abril	Mayo	Junio	Julio	Agosto	Septiembre	Octubre	Noviembre	Diciembre	Total
DENOMINADOR	1.000	1.000	1,439.000	1.000	1.000	8,186.000	1.000	1.000	12,594.000	1.000	1.000	9,445.000	1,439.000

AVANCES PROGRAMÁTICOS							VARIACIÓN		
Trimestral			Acumulado				Trimestral		
Programado	Ejecutado	Nivel de Cumplimiento	Programado		Ejecutado		Nivel de Cumplimiento	Numerador	Denominador
abs	abs	%	abs	%	abs	%	%	%	%
60.048	48.784	81.242	60.048	100.076	48.784	81.304	81.242	-7.143	14.297

RESULTADOS		
Meta Anual Equivalente	Color del Semáforo	Observaciones
48.747	ROJO	Este indicador tiene como meta este trimestre la acreditación de 756 exámenes de nivel secundaria, se acreditaron 702 exámenes con un porcentaje alcanzado del 48.784 %, respecto a los presentados (1,439) se obtiene un número más bajo de exámenes acreditados de lo programado ya que los contenidos de este nivel ha presentado dificultad para la terminación de los módulos educativos a los educandos.

Alma Isabel Angulo Rojas  
Directora de Acreditación y Sistema

Elaboró

Lic. Román Alejandro Valle Can  
Director de Planeación y Seguimiento Operativo.

Revisó

Lic. Héctor Rosendo Púlido González  
Director General

Autorizó

INDICADORES

TRIMESTRE		
2	3	4

FECHA
11/04/2023

INSTITUCIÓN: 2112107307 - Instituto Estatal para la Educación de Jóvenes y Adultos  
 PROGRAMA PRESUPUESTARIO: E041 - Rezago Educativo  
 UNIDAD RESPONSABLE: 1307-3404 - Dirección de Acreditación y Sistemas  
 ACTIVIDAD: F.P.C01.A03 - Otorgamiento de certificados a personas que concluyen nivel primaria o secundaria

IDENTIFICACIÓN DEL INDICADOR	
Indicador	C1A311 - Porcentaje de personas certificadas que concluyen nivel primaria o secundaria

VARIABLES			
NUMERADOR	(Número de personas certificadas del nivel primaria + Número de personas certificadas del nivel secundaria en el periodo t	Unidad de Medida del Numerador	758 - Persona Certificada
DENOMINADOR	Número de personas que concluyen nivel primaria + Número de personas que concluyen nivel secundaria en el periodo t) x 100	Unidad de Medida del Denominador	750 - Persona Acreditada

METAS												
Linea Base	Año Meta	Meta Programada en el Año	Tipo de Meta	Comportamiento del Indicador hacia la Meta	Tipo de Método	Semaforización						
						Verde		Amarillo		Rojo		
Año:	2016											
Valor:	70.000	2023	90.000	ACUMULATIVA	ASCENDENTE	PORCENTAJE	85.500	94.500	81.000	85.499	80.999	94.501

Variable	Calendario Programado												
	Enero	Febrero	Marzo	Abril	Mayo	Junio	Julio	Agosto	Septiembre	Octubre	Noviembre	Diciembre	Total
NUMERADOR	0.000	0.000	230.000	0.000	0.000	1.498.000	0.000	0.000	2.304.000	0.000	0.000	1.728.000	5.760.000
DENOMINADOR	1.000	1.000	255.000	1.000	1.000	1.663.000	1.000	1.000	2.562.000	1.000	1.000	1.920.000	6.400.000

Variable	Calendario Ejecutado												
	Enero	Febrero	Marzo	Abril	Mayo	Junio	Julio	Agosto	Septiembre	Octubre	Noviembre	Diciembre	Total
NUMERADOR	0.000	0.000	254.000	0.000	0.000	0.000	0.000	0.000	0.000	0.000	0.000	0.000	254.000

Alma Isabel Angulo Rojas  
Directora de Acreditación y Sistema

Lic. Román Alejandro Valle  
Director de Planeación y Seguimiento Operativo.

Lic. Héctor Rosendo Pulido González  
Director General

Elaboró

Revisó

Autorizó

INDICADORES

TRIMESTRE		
2	3	4

FECHA
11/04/2023

Variable	Calendario Ejecutado												Total
	Enero	Febrero	Marzo	Abril	Mayo	Junio	Julio	Agosto	Septiembre	Octubre	Noviembre	Diciembre	
DENOMINADOR	1.000	1.000	257.000	1.000	1.000	1.663.000	1.000	1.000	2.562.000	1.000	1.000	1.920.000	257.000

AVANCES PROGRAMÁTICOS							VARIACIÓN		
Trimestral			Acumulado				Trimestral		
Programado	Ejecutado	Nivel de Cumplimiento	Programado		Ejecutado		Nivel de Cumplimiento	Numerador	Denominador
abs	abs	%	abs	%	abs	%	%	%	%
90.196	98.833	109.575	90.196	100.218	98.833	109.814	109.575	10.435	0.784

RESULTADOS		
Meta Anual Equivalente	Color del Semáforo	Observaciones
98.618	ROJO	Este indicador tiene como meta este trimestre la certificación de 230 personas en nivel primaria o secundaria, se certificaron 254 personas con un porcentaje alcanzado del 98.833%, esto es resultado de haber obtenido una conclusión total de 257 personas en los niveles de primaria y secundaria, que se encuentra por encima de lo programado para estos dos niveles debido a una mayor conclusión de nivel y a que los educandos han entregado la documentación completa para el trámite de sus documentos.

Alma Isabel Angulo Rojas  
Directora de Acreditación y Sistema

Elaboró

Lic. Román Alejandro Valle Can  
Director de Planeación y Seguimiento Operativo.

Revisó

Lic. Héctor Rosendo Pulido González  
Director General

Autorizó

INDICADORES

TRIMESTRE		
2	3	4

FECHA
11/04/2023

**INSTITUCIÓN:** 2112107307 - Instituto Estatal para la Educación de Jóvenes y Adultos  
**PROGRAMA PRESUPUESTARIO:** M001 - Gestión y Apoyo Institucional  
**UNIDAD RESPONSABLE:** 1307-3406 - Dirección de Planeación y Seguimiento Operativo  
**COMPONENTE:** F.P.C01 - Actividades de facilitación (apoyo) desarrolladas para el cumplimiento de metas de las áreas sustantivas.

IDENTIFICACIÓN DEL INDICADOR	
Indicador	C01 - Porcentaje de cumplimiento programático de metas sustantivas de la institución

VARIABLES			
<b>NUMERADOR</b>	Total de indicadores de Componentes y Actividades en los Programas Presupuestarios sustantivos del Instituto Estatal para la Educación de Jóvenes y Adultos que alcanzan metas satisfactorias (rango verde) de acuerdo con su semaforización	<b>Unidad de Medida del Numerador</b>	500 - Indicadores de Componentes y Actividades
<b>DENOMINADOR</b>	Total de indicadores de Componentes y Actividades en los Programas Presupuestarios sustantivos del Instituto Estatal para la Educación de Jóvenes y Adultos] X 100	<b>Unidad de Medida del Denominador</b>	500 - Indicadores de Componentes y Actividades

METAS												
Línea Base	Año Meta	Meta Programada en el Año	Tipo de Meta	Comportamiento del Indicador hacia la Meta	Tipo de Método	Semaforización						
						Verde		Amarillo		Rojo		
Año: 2018												
Valor: 55.556	2023	81.818	NO ACUMULATIVA	ASCENDENTE	PORCENTAJE	77.727	85.909	73.636	77.726	73.636	85.910	

Variable	Calendario Programado												
	Enero	Febrero	Marzo	Abril	Mayo	Junio	Julio	Agosto	Septiembre	Octubre	Noviembre	Diciembre	Total
NUMERADOR	0.000	0.000	9.000	0.000	0.000	9.000	0.000	0.000	9.000	0.000	0.000	9.000	9.000
DENOMINADOR	1.000	1.000	11.000	1.000	1.000	11.000	1.000	1.000	1.000	1.000	1.000	11.000	11.000

Lic. Román Alejandro Vale Can  
Director de Planeación y Seguimiento Operativo.

Elaboró

Lic. Román Alejandro Vale Can  
Director de Planeación y Seguimiento Operativo.

Revisó

Lic. Héctor Rosendo Pulido González  
Director General

Autorizó



GOBIERNO DEL ESTADO DE QUINTANA ROO  
 FORMATO EVALUATORIO PROGRAMÁTICO DEL SIPPRES FESIPPRES-01

INDICADORES

TRIMESTRE		
2	3	4

FECHA
11/04/2023

Variable	Calendario Ejecutado												
	Enero	Febrero	Marzo	Abril	Mayo	Junio	Julio	Agosto	Septiembre	Octubre	Noviembre	Diciembre	Total
NUMERADOR	0.000	0.000	2.000	0.000	0.000	0.000	0.000	0.000	0.000	0.000	0.000	0.000	2.000
DENOMINADOR	1.000	1.000	11.000	1.000	1.000	11.000	1.000	1.000	11.000	1.000	1.000	11.000	11.000

AVANCES PROGRAMÁTICOS							VARIACIÓN		
Trimestral			Acumulado				Trimestral		
Programado	Ejecutado	Nivel de Cumplimiento	Programado		Ejecutado		Nivel de Cumplimiento	Numerador	Denominador
abs	abs	%	abs	%	abs	%	%	%	%
81.818	18.182	22.222	81.818	100.000	18.182	22.222	22.222	-77.778	0.000

RESULTADOS		
Meta Anual Equivalente	Color del Semáforo	Observaciones
18.182	ROJO	Este indicador tiene una meta de 9 indicadores que alcanzan rango verde, este trimestre se obtuvieron 2 con un resultado de 18.182% debido a que hubo cambios en las reglas de operación 2023 que afectaron la operación general de la institución al darse de baja todas las figuras educativas, por lo que la atención se vio detenida durante los primeros 2 meses del ejercicio.

Lic. Román Alejandro Valle Can  
 Director de Planeación y Seguimiento Operativo.

Elaboró

Lic. Román Alejandro Valle Can  
 Director de Planeación y Seguimiento Operativo.

Revisó

Lic. Héctor Rosendo Pulido González

Director General

Autorizó

TRIMESTRE		
2	3	4

FECHA
11/04/2023

**INSTITUCIÓN:** 2112107307 - Instituto Estatal para la Educación de Jóvenes y Adultos  
**PROGRAMA PRESUPUESTARIO:** M001 - Gestión y Apoyo Institucional  
**UNIDAD RESPONSABLE:** 1307-3405 - Dirección de Administración y Finanzas  
**ACTIVIDAD:** F.P.C01.A01 - Asistencia a las áreas sustantivas en funciones administrativas, jurídicas, de planeación, relaciones públicas u otras funciones de staff

IDENTIFICACIÓN DEL INDICADOR	
Indicador	C1A2 - Porcentaje del Presupuesto Ejercido destinado a las áreas staff


VARIABLES			
<b>NUMERADOR</b>	Monto del Presupuesto Ejercido del Instituto Estatal para la Educación de Jóvenes y Adultos destinado a áreas de apoyo (o staff)	<b>Unidad de Medida del Numerador</b>	850 - Presupuesto Ejercido
<b>DENOMINADOR</b>	Total de Presupuesto Ejercido del Instituto Estatal para la Educación de Jóvenes y Adultos) X 100	<b>Unidad de Medida del Denominador</b>	850 - Presupuesto Ejercido


METAS												
Linea Base		Año Meta	Meta Programada	Tipo de	Comportamiento del	Tipo de	Semaforización					
Año:	2018		en el Año	Meta	Indicador hacia la Meta	Método	Verde		Amarillo		Rojo	
Valor:	70.905	2023	23.934	ACUMULATIVA	DESCENDENTE	PORCENTAJE	22.737	25.131	25.131	26.328	22.737	26.328

Variable	Calendario Programado												
	Enero	Febrero	Marzo	Abril	Mayo	Junio	Julio	Agosto	Septiembre	Octubre	Noviembre	Diciembre	Total
NUMERADOR	0.000	0.000	4,012,506.250	0.000	0.000	5,010,077.500	0.000	0.000	5,010,077.500	0.000	0.000	5,010,077.500	19,042,738.750
DENOMINADOR	1.000	1.000	16,050,025.000	1.000	1.000	21,170,962.000	1.000	1.000	21,170,962.000	1.000	1.000	21,170,962.000	79,562,911.000

Variable	Calendario Ejecutado												
	Enero	Febrero	Marzo	Abril	Mayo	Junio	Julio	Agosto	Septiembre	Octubre	Noviembre	Diciembre	Total
NUMERADOR	0.000	0.000	3,936,532.910	0.000	0.000	0.000	0.000	0.000	0.000	0.000	0.000	0.000	3,936,532.910

  
Natalia Concepción Martínez Sánchez  
Directora de Administración y finanzas  
Elaboró

  
Lic. Román Alejandro Valle  
Director de Planeación y Seguimiento Operativo.  
Revisó

  
Lic. Héctor Rosendo Pulido González  
Director General  
Autorizó

INDICADORES

TRIMESTRE		
2	3	4


FECHA
11/04/2023


Variable	Calendario Ejecutado												
	Enero	Febrero	Marzo	Abril	Mayo	Junio	Julio	Agosto	Septiembre	Octubre	Noviembre	Diciembre	Total
DENOMINADOR	1.000	1.000	11,722,263.390	1.000	1.000	21,170,962.000	1.000	1.000	21,170,962.000	1.000	1.000	21,170,962.000	11,722,263.390

AVANCES PROGRAMÁTICOS							VARIACIÓN		
Trimestral			Acumulado				Trimestral		
Programado	Ejecutado	Nivel de Cumplimiento	Programado		Ejecutado		Nivel de Cumplimiento	Numerador	Denominador
abs	abs	%	abs	%	abs	%	%	%	%
25.000	33.582	134.327	25.000	104.453	33.582	140.308	134.327	-1.893	-26.964

RESULTADOS		
Meta Anual Equivalente	Color del Semáforo	Observaciones
32.150	ROJO	Este indicador tiene como meta este trimestre ejercer \$ 4,012,506.250, el porcentaje del presupuesto ejercido fué de 33.582% , esto debido a la modificación de las estrategias de incorporación de las nuevas figuras educativas derivado a los cambios en las Reglas de Operación, afectando los resultados de los servicios de la Institución.

  
 Natalia Concepción Martínez Sánchez  
 Directora de Administración y finanzas  
 Elaboró

  
 Lic. Román Alejandro Valle Can  
 Director de Planeación y Seguimiento Operativo.  
 Revisó

  
 Lic. Héctor Rosendo Pulido González  
 Director General  
 Autorizó